

Plan de formación 2014

Jornada técnica

Nuevas tecnologías en prevención de riesgos laborales

Ponencia

Aplicaciones informáticas de apoyo empresarial en materia de  
prevención de riesgos

Ponente

Verónica Prieto Pizarro (CEOE)

Burjassot, 25 de noviembre de 2014

# Herramientas informáticas de apoyo empresarial en materia de PRL

# ¿Cuáles son?

- **Programa de Coordinación de Actividades Empresariales, PCAE**
- **Agencia Virtual de Comunicación**
- **Aula PRL**

# ¿Qué son?

- **Herramientas informáticas**
- **Accesibles desde Internet**
- **Gratuitas**

# ¿Qué es PCAE?

- **Gestión documentación**
- **Obligaciones legales**

**El Art. 24 de la Ley de Prevención de Riesgos Laborales**

**El R.D. 171/2004 Coordinación Actividades Empresariales**

# Utilidades PCAE

## 1. Gestión Documentación:

- ☐ Evaluaciones Riesgos
- ☐ Trabajadores
- ☐ Maquinaria



# Utilidades PCAE

## 2. Estados documentación



# Utilidades PCAE

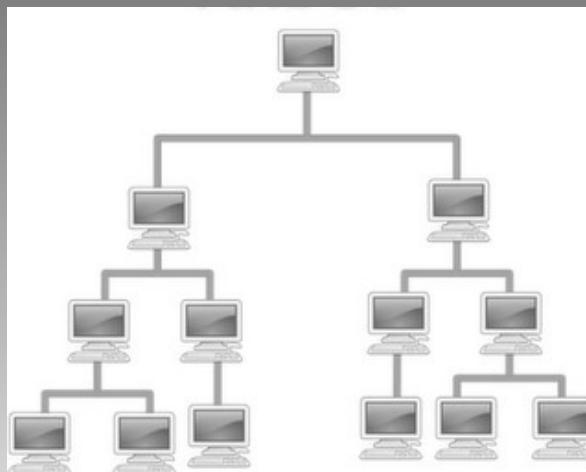
## 3. Seguimiento en tiempo real





# Utilidades PCAE

## 4. Distribuye carga administrativa



# Utilidades PCAE

## 5. Menos papel



# Utilidades PCAE

## 6. Sistema de alertas



# Utilidades PCAE

## 7. Directorio de empresas



# Cómo funciona PCAE

## 1. Registro empresa: [www.programa.pcae.es](http://www.programa.pcae.es)

Programa de Coordinación de Actividades Empresariales

MANUALFAQS

### ACCESO USUARIOS

#### Ya tengo una cuenta

Contraseña

[¿Ha olvidado su contraseña?](#)

→ Acceder a mi cuenta

#### No tengo una cuenta

Para crear una nueva cuenta en el Programa de Coordinación de Actividades Empresariales (PCAe), necesitas registrar tu empresa.

→ Registrar nueva empresa



CONFEDERACIÓN ESPAÑOLA DE  
ORGANIZACIONES EMPRESARIALES

© 2013, CONFEDERACIÓN ESPAÑOLA DE ORGANIZACIONES EMPRESARIALES. CEOE.  
C/Diego de León, 50, 28006 - Madrid, España. CIF. nº G-28496636  
Tel: 91 566 3400 - 902 884 403 - Fax: 91 562 2562 - [ceoe@ceoe.es](mailto:ceoe@ceoe.es)

Con la financiación de:



FUNDACIÓN  
PARA LA  
PREVENCIÓN  
DE RIESGOS  
LABORALES  
DI-0004/2012

POLÍTICA DE PRIVACIDAD Y PROTECCIÓN DE DATOSCONDICIONES GENERALES DE USOPOLÍTICA DE SEGURIDAD

# Cómo funciona PCAE

## 2. Definición necesidades

- ☐ **Centros de trabajo**
- ☐ **Requisitos documentación**
- ☐ **Usuarios**
- ☐ **Invitar subcontratas**

# Resumen

Herramienta  
Informática

Gestión  
Documentos

Obligaciones  
Legales CAE

Seguimiento  
Coordinación  
tiempo real

## **¿Qué es Agencia Virtual?**

- **Base de datos**
- **Obligaciones legales**

- **Riesgos a los que está expuesto**
- **Medidas preventivas para evitarlos**
- **Medidas de emergencia**




## **Utilidades Agencia Virtual**

# **1. Acceso a más de 350 contenidos**

Mensajes, carteles, dípticos...**traducidos** a 5 idiomas.

## Utilidades Agencia Virtual

### 2. Multisectorial



## Utilidades Agencia Virtual

### 3. Personalización

#### Logotipo

No se ha seleccionado ningún archivo.

**Formato:** JPG, JPEG, GIF, PNG

**Resolución máxima:** 350px x 225px

**Peso máximo:** 2 Mb

#### Términos legales sobre el logotipo de su empresa

El usuario garantiza que se encuentra autorizado para la inclusión en este sitio web del elemento gráfico seleccionado, garantizando a CEOE que el mismo no infringe ningún tipo de derecho de tercero, así como que su contenido no es contrario a la Ley o a la moral.

El usuario será el único responsable frente a CEOE y frente a terceros por cualquier consecuencia directa o indirectamente derivada de la inclusión del elemento gráfico seleccionado por el usuario en el presente sitio web.

CEOE podrá, a su sólo criterio, proceder a retirar y/o eliminar dicho contenido gráfico.



He leído y acepto los términos legales sobre el logotipo

## Utilidades Agencia Virtual

# 4. Envío de newsletter

Public. Si no lees correctamente este newsletter [pulsar aquí para abrirlo en el navegador](#)

**Agencia Virtual de Prevención**

Buenos días:

Le informamos de las novedades incluidas en la web de Agencia Virtual de Prevención, que ya están a su disposición, así como de otros documentos que hemos considerado pueden ser de su interés.

---

**El reconocimiento médico laboral y sus características**

En muchas ocasiones los trabajadores rechazan los reconocimientos médicos que el empresario ofrece por desconocimiento, miedo a que les "detecten algo" o por miedo a las aptitudes negativas ...

[Leer más](#)

---

**¿Qué formación en prl deben recibir los trabajadores?**

La formación en PRL es amplia, variada y, generalmente, no del todo conocida: formación inicial, específica, de convenio... Saber la formación que deben recibir los trabajadores, puede ser algo complejo

[Leer más](#)

---

© 2013, CONFEDERACIÓN ESPAÑOLA DE ORGANIZACIONES EMPRESARIALES. CEOE.

c/ Diego de León, 50, 28006 - Madrid, España. C.I.F. nº G-28496636  
Tel: 91 566 3400 - 902 884 403 - Fax: 91 562 2562 - [ceoe@ceoe.es](mailto:ceoe@ceoe.es)


Si quiere darse de baja [pulse aquí](#)

Para contactar con nosotros, puede escribir a [av\\_prl@ceoe.org](mailto:av_prl@ceoe.org)




## Cómo funciona Agencia Virtual

### 1. Registro empresa: [www.av.prl.ceoe.es](http://www.av.prl.ceoe.es)

  
CONFEDERACIÓN ESPAÑOLA DE  
ORGANIZACIONES EMPRESARIALES

Agencia Virtual  
de Prevención

[Inicio](#) [Objetivos](#) [Enlaces](#)




[Inicio](#) /

### Bienvenido a Agencia Virtual de Prevención

Inscríbase en la Agencia Virtual de Comunicación en PRL y descubra lo fácil que es gestionar la información y comunicación para la prevención de riesgos laborales en su empresa.

- Contenidos organizados según las disciplinas preventivas.
- Actualizados de acuerdo a la normativa vigente.
- Personalizables con los logos y colores de tu empresa.
- En todas las lenguas del territorio español, inglés y rumano.

Aproveche esta herramienta gratuita y sencilla de utilizar.

  
agenciavirtual  
de comunicación  
herramienta de comunicación  
ceoe

[Conózcala e inscribáse](#)

### Acceso usuario


Usuario:

Contraseña:

[Acceder](#)

[Olvide la contraseña](#)  
[Darme de alta](#)

### Preguntas frecuentes




CEOE ©2013 | [Aviso legal](#) | [Ayuda](#) | [Contactar](#)

DI-0018/2009 DI-0003/2010 DI-0006/2011 DI-0005/2012

## Cómo funciona Agencia Virtual





## 2. Selección de temáticas



CONFEDERACIÓN ESPAÑOLA DE  
ORGANIZACIONES EMPRESARIALES

Agencia Virtual  
de Prevención

[Inicio](#) [Objetivos](#) [Enlaces](#)


   

Buscar


[Inicio](#) / [Aplicaciones](#)

[Búsqueda avanzada](#)


### Aplicaciones




[Seguridad en el trabajo](#)




[Higiene industrial](#)




[Ergonomía y factores psicosociales](#)



[Gestión](#)



[Medicina](#)




[Seg. hig. erg](#)

### Acceso usuario


Usuario:  
Rosa Diaz  
Empresa:  
ISEE

[Administración](#)  
[Modificar mis datos](#)  
[Quiero darme de baja](#)  
[Cierre de sesión](#)

### Aplicaciones




### Invitaciones








## Cómo funciona Agencia Virtual

### 3. Descarga de archivos

**ceoe**  
CONFEDERACIÓN ESPAÑOLA DE  
ORGANIZACIONES EMPRESARIALES

Agencia Virtual  
de Prevención

[Inicio](#) [Objetivos](#) [Enlaces](#)

    [Búsqueda avanzada](#)  

[Inicio](#) / [Aplicaciones](#) / [Seguridad en el trabajo](#) / [Herramientas manuales](#)

### Seguridad en el trabajo / Herramientas manuales

**SEGURIDAD EN EL TRABAJO**

- » **Herramientas manuales**
- » Equipos de trabajo
- » Lugares de trabajo
- » Otros riesgos de seguridad

**HIGIENE INDUSTRIAL**


- » Agentes químicos
- » Agentes físicos
- » Agentes biológicos

**ERGONOMÍA Y FACTORES PSICOSOCIALES**


- » Riesgos ergonómicos
- » Riesgos psicosociales

**GESTIÓN**

- » Gestión de PRL

Filtro  
  [Filtrar](#)

3 Documentos



**Herramientas básicas: martillo, destornillador...**


Fecha: 20 de noviembre de 2013  
Sector: Multisectorial  
Tipo: Díptico  
Ver  
Selecciona el idioma


- [Castellano](#)
- [Catalán](#)
- [Inglés](#)
- [Euskera](#)
- [Gallego](#)
- [Rumano](#)

- [Castellano](#)
- [Catalán](#)
- [Inglés](#)
- [Euskera](#)
- [Gallego](#)
- [Rumano](#)

**Acceso usuario**

Usuario:  
Javier Garcimartin  
Empresa:  
Garcimartin, S.A  
[Modificar mis datos](#)  
[Quiero darme de baja](#)  
[Cerrar de sesión](#)

**Aplicaciones**

**Invitaciones**

**Limas y llaves**

# Resumen

Registro

Personalizar  
contenidos

Seleccionar  
temática

Elegir  
contenido

Descargar /  
enviar a su  
correo  
electrónico



# ¿Qué es el Aula PRL?

- **Plataforma Teleformación**
- **Formación complementaria**

# Utilidades Aula PRL

## 1. Cuestionario análisis de necesidades



## Utilidades Aula PRL

### 2. Plan de formación adaptado



# Utilidades Aula PRL

## 3. Catálogo formativo:

- ☐ **Trabajadores**
- ☐ **Mandos intermedios**
- ☐ **Gerentes**

# Utilidades Aula PRL

## 4. Campus Virtual



# Cómo funciona el Aula PRL


## 1. Darse de alta

### Datos fundamentales:

- ☐ **Sector**
- ☐ **Niveles de cualificación**
- ☐ **Formación previa en PRL**
- ☐ **Logo de Empresa**

## ¿Cómo funciona el Aula PRL?

## 2. Cuestionario interactivo de análisis de necesidades

**AulaPRL**  
PREVENCIÓN DE RIESGOS LABORALES  
ceoe

**ceoe**  
CONFEDERACIÓN ESPAÑOLA DE  
ORGANIZACIONES EMPRESARIALES

[Presentación](#) [Cuestionario](#) [Gestor de Matriculación](#) [Oferta formativa](#) [Campus Virtual](#) [Cómo utilizarlo](#)

### ¿Cómo funciona?

Este cuestionario on-line incluye una batería de preguntas con la que obtendrá la información necesaria de una empresa, su actividad y su plantilla para poder configurar un plan personalizado de formación en PRL.

Para obtener dicho plan personalizado deberá contestar todas y cada una de las preguntas que el cuestionario le presente. Además de preguntas descriptivas de su empresa, tamaño y actividad, el cuestionario presentará preguntas relacionadas con los riesgos potenciales que la actividad de su empresa puede conllevar.

**Usuario:**  
Prueba Jornada

**Cuestionario**  
Actualizar perfil  
Dar de baja  
Cerrar sesión



1

Introduzca los datos principales de su empresa para poder identificar los riesgos potenciales y las acciones formativas relacionadas con la actividad y el equipo humano.

2

Responda a las preguntas relacionadas con los riesgos potenciales para seleccionar las acciones formativas más adecuadas.

3

Obtenga el informe final, que contiene el Plan Personalizado de Formación en PRL. Desde este mismo informe podrá acceder al gestor de formación para activar el Plan.

**Importante:** Si no completa el cuestionario podrá acceder de nuevo al sistema con la clave de usuario y contraseña que ha recibido por email al responder al formulario, o bien de acceso.

## ¿Cómo funciona el Aula PRL?

### 3. Plan Personalizado de Formación en Prevención de Riesgos Laborales

- **Coordinación de actividades empresariales.**  
Establecer los requisitos de coordinación en materia de Prevención de Riesgos Laborales para que el empresario conozca con la mayor precisión posible los medios de coordinación que le son exigibles para cumplir con su deber de cooperación establecido en la normativa de prevención de riesgos laborales. Duración: 10 Horas. Destinatarios: Directivos, Responsables de Prevención de Riesgos Laborales, responsables de departamento, personal interno y externo de empresa, que estén vinculados a actividades sujetas al cumplimiento legal en materia de Coordinación de Actividades Empresariales.
- **Costes empresariales de la No Prevención.**  
En base a un análisis coste-beneficio, estudiar la gestión de la prevención; entendiendo los beneficios de la prevención frente a los costes derivados de las pérdidas por accidente. Duración: 10 Horas. Destinatarios: Directivos y/o gerentes de empresas de cualquier sector que gestionan la prevención en la empresa.
- **Cultura preventiva.**  
El éxito de la prevención se basa en la implicación y participación de todos los trabajadores/as y empresarios/as de la empresa, consiguiendo así día a día la implantación de la cultura preventiva. Este módulo pretende dar unas directrices básicas para la implantación de la cultura preventiva. Duración: 5 Horas. Destinatarios: Empresarios y trabajadores de todos los sectores.
- **Gestión de la Prevención.**  
Gestionar correctamente una actividad significa planificarla, organizarla y controlar su ejecución, utilizando eficientemente los recursos disponibles para que su aplicación sea eficaz. Duración: 11 Horas. Destinatarios: Directivos y/o gerentes de empresas de cualquier sector encargados de gestionar la prevención de riesgos laborales; Trabajadores y/o empresarios encargados de gestionar la prevención de riesgos laborales.
- **Investigación de accidentes.**  
Los accidentes de trabajo pueden deberse a alguna deficiencia en las medidas de seguridad, condiciones de trabajo... Por estos motivos es importante saber por qué se ha producido un accidente y trabajar adoptando las medidas necesarias para que no vuelva a ocurrir. Duración: 8 Horas. Destinatarios: Empresarios y trabajadores encargados de investigar los accidentes de trabajo en las empresas.
- **La responsabilidad en la PRL**



## ¿Cómo funciona el Aula PRL?

### 4. Gestor de Matrículas

- ❑ **Matriculación de trabajadores**
- ❑ **Seguimiento de la formación por parte de la empresa**



**AulaPRL**  
PREVENCIÓN DE RIESGOS LABORALES  
CEOE

**ceoe**  
CONFEDERACIÓN ESPAÑOLA DE  
ORGANIZACIONES EMPRESARIALES

[Presentación](#)
[Cuestionario](#)
[Gestor de Matriculación](#)
[Oferta formativa](#)
[Campus Virtual](#)
[Cómo utilizarlo](#)

### Gestión de matrículas

[+ Nuevo](#)

NOMBRE Y APELLIDOS	PRIMER ACCESO	ÚLTIMO ACCESO	TIEMPO DE CONEXIÓN	CURSOS INICIADOS	CURSOS FINALIZADOS	ACCIONES
Maria Hernández	23/04/2014 09:33	24/09/2014 11:42	0,8h	3	0	  
Javier Martínez	09/09/2014 09:32	09/09/2014 16:42	1,8h	1	1	  
Helena Morales de Labra			0,0h	0	0	  

**Usuario:**  
Prueba Jornada 2

Cuestionario  
Actualizar perfil  
**Gestión de matrículas**  
Diplomas  
Dar de baja  
Cerrar sesión



CEOE ©2014 | [Aviso legal](#) | [Política de privacidad y cookies](#) | [Contactar](#)

DI-0006/2012 DI-0006/2013

© 2014, CONFEDERACIÓN ESPAÑOLA DE ORGANIZACIONES EMPRESARIALES, CEOE.  
C/ Diego de León, 50, 28006 - Madrid, España.  
C.I.F. nº G-28496636  
Tel: 91 566 3400 - 902 884 403 - Fax: 91 562 2562 - [ceoe@ceoe.es](mailto:ceoe@ceoe.es)

Con la financiación de:



## ¿Cómo funciona el Aula PRL?

### 5. Diplomas



[Presentación](#) [Cuestionario](#) [Gestor de Matriculación](#) [Oferta formativa](#) [Campus Virtual](#) [Cómo utilizarlo](#)

### Diplomas

Desde este apartado puede generar los diplomas para aquellos alumnos que hayan finalizado el curso.

Utilice los selectores para determinar los diplomas a generar: todos los diplomas de un alumno (en caso que haya hecho más de un curso), los diplomas de todos los alumnos de un determinado curso, o todos los diplomas de todos los alumnos.

Alumnos  
Todos

Cursos  
Todos

Generar diplomas

**Usuario:**  
Prueba Jornada 2

Cuestionario  
Actualizar perfil  
Gestión de matrículas

**Diplomas**  
Dar de baja  
Cerrar sesión



CEOE ©2014 | [Aviso legal](#) | [Política de privacidad y cookies](#) | [Contactar](#)

DI-0006/2012 DI-0006/2013

© 2014, CONFEDERACIÓN ESPAÑOLA DE ORGANIZACIONES EMPRESARIALES, CEOE.  
C/ Diego de León, 50, 28006 - Madrid, España.  
C.I.F. nº G-28496636  
Tel: 91 566 3400 - 902 884 403 - Fax: 91 562 2562 - [ceoe@ceoe.es](mailto:ceoe@ceoe.es)



## ¿Cómo funciona el Aula PRL?

### 6. Tutorización



[Presentación](#) [Cuestionario](#) [Gestor de Matriculación](#) [Oferta formativa](#) [Campus Virtual](#) [Cómo utilizarlo](#)

### Tutorización

Desde este apartado puede solicitar la tutorización, por parte de una persona de su empresa, de los cursos en los que estén interesados matricular a sus trabajadores.

Para solicitar la tutorización, es necesario realizar la petición pulsando el botón "Solicitud tutorización" que se encuentra en esta página. Al pulsar el botón "Solicitud tutorización", se envía un email generado automáticamente por la aplicación con esta petición al soporte técnico del programa.

Una vez que el equipo técnico haya recibido el correo de solicitud, contactarán con Vds. para explicarles detalladamente el funcionamiento de la tutorización, y pedirles los datos de la persona que va a realizar las tareas de tutor.

[SOLICITAR TUTORIZACIÓN](#)

**Usuario:**  
Prueba Jornada 2

**Cuestionario**  
Actualizar perfil  
Gestión de matrículas

**Tutorización**  
Diplomas  
Dar de baja  
Cerrar sesión



CEOE ©2014 | [Aviso legal](#) | [Política de privacidad y cookies](#) | [Contactar](#)

DI-0006/2012 DI-0006/2013

© 2014, CONFEDERACIÓN ESPAÑOLA DE ORGANIZACIONES EMPRESARIALES. CEOE.  
C/ Diego de León, 50, 28006 - Madrid, España.  
C.I.F. nº G-28496535  
Tel: 91 566 3400 - 902 884 403 - Fax: 91 562 2562 - [ceoe@ceoe.es](mailto:ceoe@ceoe.es)

Con la financiación de:  
 **FUNDACIÓN  
PARA LA  
PREVENCIÓN  
DE RIESGOS  
LABORALES**

## ¿Cómo funciona el Aula PRL?

### 7. Campus Virtual

#### ☐ Cursos interactivos

The screenshot displays the Aula PRL web application interface. At the top, the CEOE logo is on the left, and the AulaPRL logo is on the right. Below the logos, a navigation bar includes 'AULA PRL', a 'Panel de control' dropdown, a 'Mis cursos' dropdown, and a user identification message: 'Usted se ha identificado como María Hernández (Salir)'.

The main content area is divided into two columns. The left column contains three widgets: 'NAVEGACIÓN' with links to 'Página Principal', 'Área personal', 'Páginas del sitio', 'Mi perfil', and 'Mis cursos'; 'CALENDARIO' showing a calendar for October 2014; and 'ADMINISTRACIÓN' with a link to 'Ajustes de mi perfil'.

The right column features a 'Mis cursos' section with a list of three courses: '03. NORMAS PARA LA INTEGRACIÓN DE LA PREVENCIÓN EN LA EMPRESA', '05. INVESTIGACIÓN DE ACCIDENTES', and '07. SEGURIDAD VIAL EN EL ENTORNO LABORAL'. Below the list, it says 'Todos los cursos'.

The footer contains the text 'CEOE ©2014 | Aviso legal | Política de privacidad y cookies | Contactar' on the left and 'DI-0006/2012 DI-0006/2013' on the right.

## Resumen:


1.  
Cuestionario

2. Plan de  
Formación

3. Gestión de  
Matriculación

4. Campus  
Virtual

## Soporte técnico a usuarios.



[av.prl@ceoe.org](mailto:av.prl@ceoe.org)

[formacion.prl@ceoe.org](mailto:formacion.prl@ceoe.org)

[contacto@pcae.es](mailto:contacto@pcae.es)

[soportetecnico@pcae.es](mailto:soportetecnico@pcae.es)

Y en el teléfono:

91 563 33 83

ceoe

Con la financiación de:

DI-0006/2103



FUNDACIÓN  
PARA LA  
PREVENCIÓN  
DE RIESGOS  
LABORALES

PRACTICA

PRL

# INVASSAT

## Institut Valencià de Seguretat i Salut en el Treball

Plan de formación 2014

Nuevas tecnologías en prevención de riesgos laborales

Presentaciones de las ponencias

1-Plan de comunicación del INVASSAT

2-Boletín técnico on-line de prevención de riesgos laborales de la Confederación Empresarial Valenciana

3-Observatorio de riesgos psicosociales de UGT

4-Plataforma sobre riesgo tóxico “RISCTOX” y sustitución de sustancias

5-Plataforma multimedia para la formación en prevención de riesgos laborales de STOP MURPHY

6-Base de datos de accidentes de trabajo y enfermedades profesionales PREVENTIQ

7-Plataforma realidad virtual de ACCIONA

8-Gestión on-line de la formación de operadores de plataformas elevadoras móviles de personal (PEMP) según la Norma UNE-58923

9-Aplicaciones informáticas de apoyo empresarial en materia de prevención de riesgos

10-Net-Prevención. Cómo reducir costes e incrementar la productividad en empresas SPA/SPP con “La Nube”